

BACK

FRONT

- NE irányítsd a cápát falnak, ajtónak és bútoroknak!
- NE irányítsd le a cápát magasabb területről, ne ejtsd le bútorokról!
- NE irányítsd a cápát állatokra vagy emberekre!
- NE ülj a cápára, és ne korlátozd az állkapcsának szabad mozgását!
- NE irányítsd a cápát vízbe! Ne merítsd vízbe!
- NE tedd ki a cápát víz hatásának, mert ez egy elektronikus játék!

• Ha a cápa nehezebben kezdi érzékeli a távirányítót, akkor kapcsold ki a cápát és a távirányítót, majd kapcsold mindkettőt vissza! Ha a probléma továbbra is fennáll, akkor kérj meg egy felnőttet, hogy cserélje ki az elemeket!

ÖSSZESZERELÉS



Az ábra szerint illeszd az uszonyokat a cápa testére!

Az áthúzott kuka szimbólum azt jelzi, hogy ez a termék nem kezelhető kommunális hulladékként. Kérjük, ha a termék már nem használható tovább, akkor ne helyezze a kommunális hulladékba, hanem lelektronikus hulladék számára kialakított gyűjtőhelyen adja lel Az elektronikus hulladék megfelelő kezlésével segít a negatív környezeti hatások megefelőkésébel Az elektronikus hulladék gyűjtősének lehetőségéről és szabályozásokról kérjük tájékozódjon a helyi önkormányzatnál! Kérjük, az elemek cseréjénél ügyeljen arra, hogy a használt elemeket a megfelelő hulladékgyűjtőbe helyezzel A készüléket teszteltük, és az FCC szabályzat 15. részének megfelelően "B" osztályú digitális eszköz előírásainak felelt meg. A korlátozások lakóterületi telepítéskor megbízható védelmet nyújtanak a káros interferenciával szemben. A készülék rádiófrekvenciás energiát hoz létre, használ és sugároz. Ha a készüléket nem a gyártó útmutatásai alapján telepítik s használják, akkor káros interferenciát okozhat a rádiókommunikációban. Arra azonban nincs garancia, hogy egy adott telepítési helyzetben nem lép fel interferencia. Ha a készülék káros interferenciát okoz a rádió- vagy televíziókészülék vételében, amelynek tényéről a készülék ki-és bekapcsolásával győződhet meg, javasoljuk, hogy az interferencia megszüntetése érdekében a következő lépéseket hajtsa végre: – Forgassa el vagy helyezze át a vevőantennát. – Návelien a tervezőkészülék ki-és vékapcsolásával győződhet meg, javasoljuk, hogy az interferencia megszüntetése érdekében a következő lépéseket hajtsa végre: – Forgassa el vagy helyezze át a vevőantennát. – Növelje a távolságot a készülék és a vevő között.

- Csatlakoztassa a készüléket a vevőegységtől különböző hálózati aljzathoz. - Kérje a kereskedő vagy szakképzett szerelő segítségét.

Távolítsa el a csomagolást és a rögzítőket, mielőtt gyermeknek adnál 3 éves kor alatt gyermekek számára nem adható, mert az apó alkatrészek fulladást okozhatnak. A termék megfelel az ASTM F963 biztonsági előírásoknak. Tartsa meg az útmutatót, mert fontos információt tartalmaz!

©2022 Skyrocket LLC, Los Angeles, CA 90066 USA. Minden jog fenntartva. Mega Chomp és Skyrocket illetve logóik a Skyrocket LLC védjegyei.

Gyártja: Skyrocket UK LTD, Office BG9, Lancaster Court, 8 Barnes Wallis Road, Fareham PO15 5TU Skyrocket Toys LLC. C/O Regional Express GMBH, Darmstradter Landstr 116, 60598 Frankfurt am Main, Sachenhausen, Germany

Magyarországon importálja és forgalmazza: Modell & Hobby Kft., Modell & Hobby



FELNŐTT FELÜGYELET SZÜKSÉGES.

FRISS ELEMMEL JOBBAN TELJESÍT A CÁPA. Kérj meg egy felnőttet, hogy tegyen friss elemet a cápába és a távirányítóba is!



FIGYELEM! Apró alkatrészek. Nem adható 3 év alatt gyermekeknek.

VIGYÁZZ! CÁPA CIRKÁL A PADLÓN!


Ezt a távirányítós fehér cápát te irányíthatod – méghozzá a szárazföldön! Megtámad mindent, ami az útjába kerül!

6X 1.5V AA LR06 (nem tartozék)

Elemre vonatkozó előírások és figyelmeztetések:

- Ne használjon újratölthető elemeket!
 A nem újratölthető elemeket ne töltse újra!
 A régi és új, illetve a különböző típusú (alkáli, karbon-cink és újratölthető)
- elemeket ne keverje!
- Az elemek behelyezésénél ügyeljen a helyes polaritásra! (+ és -)
 A lemerült elemeket minél hamarabb távolítsa el a termékből!
- Gondoskodjon az elemek megfelelő hulladéktárolásáról! • Ha a terméket huzamosabb ideig (kb. 7 hónap) nem használja, akkor vegye
- ki az elemeket a játékból! • Ne zárja rövidre a terméket!
- FIGYELEM! Az elemek lenyelése veszélyes az egészségre! Gyermekektől tartsa

Elemek hulladékgyűjtése: A lemerült elemeket a helyi szabályozásnak megfelelően helyezze a hulladékgyűjtőbe! A környezet védelme érdekében kérjük, hogy az elemeket helyezze az elemek gyűjtésére szolgáló hulladéktárolókba!



 \bigcirc



FCC ID: 05318493RX24G REMOTE FCC ID: 05318493TX24G

INSIDE

UK

CA

Cikkszám: 18493

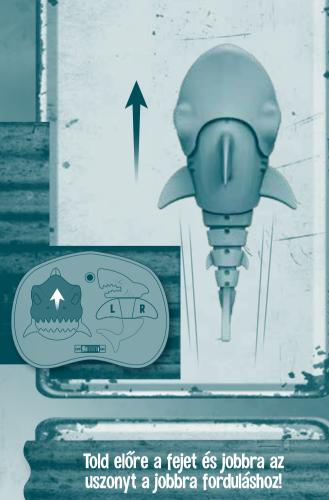
SKYROCKET

IRÁNYÍTSD A


Kapcsold be a cápát és a távirányítót (ON pozíció)! Tedd a cápát a talajra! A játékhoz nagy, akadálymentes terepet válassz! Akkor tudod a legkönnyebben irányítani a cápát, ha mögötte állsz. A cápa magától harap, ahogy halad előre.

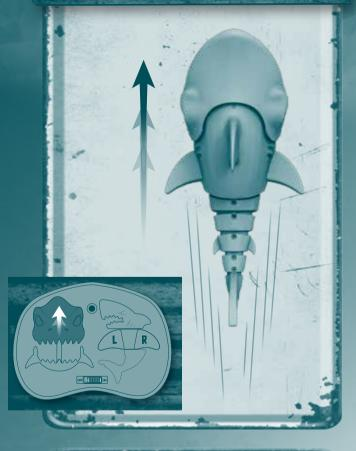


1.01 Told előre a fejet és balra az uszonyt a balra forduláshoz!



Told előre a fejet, hogy a cápa előre haladjon!





Told teljesen előre a fejet, hogy a cápa száguldjon áldozata felé!

Told balra az uszonyt, hogy a cápa balra forogjon!

12.015





Am

